Lesson No. 02

English Speaking Series

(Lesson No. 02)

Constructions of Simple Sentences:

Use: am, is, are

I (आय्) – मी. बोलणारी व्यक्ती स्वत:बद्दल I हा शब्द वापरते. I हा शब्द एकवचनी आहे.
 I चे अनेकवचन We (वी) – आम्ही. I आणि We यांना प्रथम पुरुषवाचक सर्वनामे म्हणतात.

Be (.बी) – असणे. हे क्रियापद आहे. वर्तमानकाळात I या कर्त्याबरोबर be या क्रियापदाचे am (ॲम्) हे रूप वापरले जाते आणि We या कर्त्याबरोबर are (आर्) हे रूप वापरले जाते. उदा., I am, We are.

I am म्हणजे 'मी आहे.' We are म्हणजे 'आम्ही आहोत.' किंवा, 'आपण आहोत.'

I am किंवा We are एवढेच म्हणून पूर्ण अर्थ कळत नाही. त्यासाठी या शब्दांच्या पुढे मी काय किंवा कोण आहे तसेच आम्ही काय किंवा कोण आहोत, हे म्हणावेच लागते. उदा.,

एकवचन		अनेकवचन	
(1) I am a student.	(आय् ॲम् अ स्ट्यूडण्ट्.) – मी विद्यार्थी आहे.	We are students.	(वी आर् स्ट्यूडण्ट्स्.) – आम्ही विद्यार्थी आहोत
(2) I am an actor.	(आय् ॲम् ॲन् ॲक्टर्.) – मी अभिनेता आहे.	We are actors.	(वी आर् ॲक्टर्स्.) – आम्ही अभिनेते आहोत.


एकवचन		अनेकवचन	
(1) I am a doctor.	(आय् ॲम् अ डॉक्टर्.) – मी डॉक्टर आहे.	We are doctors.	(वी आर् डॉक्टर्स्.) – आम्ही डॉक्टर आहोत.
(2) I am a tailor.	(आय् ॲम् अ टेलर्.) – मी शिंपी आहे.	We are tailors .	(वी आर् टेलर्स्.) – आम्ही शिंपी आहोत.
(3) I am a potter.	(आय् ॲम् अ पॉटर्.) – मी कुंभार आहे.	We are potters.	(वी आर् पॉटर्स्.) – आम्ही कुंभार आहोत.
(4) I am a watchman.	(आय् ॲम् अ वॉच्मन्.) – मी पहारेकरी आहे.	We are watchmen.	(वी आर् वॉच्मेन्.) – आम्ही पहारेकरी आहो

एक	एकवचन		अनेकवचन	
(5) I am a farmer.	(आय् अम् अ फार्मर्.) - मी शेतकरी आहे.	We are farmers .	(वी आर् फार्मर्स्.) – आम्ही शेतकरी आहोत.	
(6) I am a milkman .	. (आय् ॲम् अ मिल्कमन्.) – मो गवळो आहे.	We are milkmen .	(वी आर् मिल्कमेन्.) – आम्ही गवळी आहोत.	
(7) I am a teacher.	(आय ॲम् अ टीचर्.) - मी शिक्षक (शिक्षिका) आहे.	We are teachers .	(वी आर् टीचर्स्.) आम्ही शिक्षक (शिक्षिका) आहोत.	
(8) I am a sailor.	(आय् ॲम् अ सेलर्.) – मी खलाशी आहे.	We are sailors .	(वी आर् सेलर्स्.) – आम्ही खलाशी आहोत.	

•

 (9) I am a soldier. (10) I am a chemist. (11) I am a gardener. (12) I am a hunter. 	– मी सैनिक आहे. (आय् ॲम् अ केमिस्ट्,) – मी औषधविक्रेता आहे.	We are soldiers . We are chemists . We are gardeners . We are hunters .	(वी आर् सोल्जर्स्.) - आम्ही सैनिक आहोत. (वी आर् केमिस्ट्स्.) - आम्ही औषधविक्रेते आहोत. (वी आर् गार्डनर्स्.) - आम्ही माळी आहोत. (वी आर् हण्टर्स्.) - आम्ही शिकारी आहोत.
(14) I am a lawyer.	(आय् ॲम् अ लॉयर्.) – मी वकील आहे.	We are lawyers.	(वी आर् लॉयर्स्.) – आम्ही वकील आहोत.
(15) I am a nurse.	(आय् ॲम् अ नर्स्.) – मी परिचारिका आहे.	We are nurses.	(वी आर् नर्सिस्.) – आम्ही परिचारिका आहोत.
(16) I am an architect	.(आय् ॲम् ॲन् आर्किटेक्ट्.) – मी वास्तुशिल्पी आहे.	We are architects .	(वी आर् आर्किटेक्ट्स्.) – आम्ही वास्तुशिल्पी आहोत.
(17) I am an artist.	(आय् ॲम् ॲन् आर्टिस्ट्.) – मी कलाकार आहे.	We are artists.	(वी आर् आर्टिस्ट्स्.) – आम्ही कलाकार आहोत.
(18) l am an enginee r	. (आय् ॲम् ॲन् एन्जिनिअर्.) – मी अभियंता आहे.	We are engineers .	(वी आर् एन्जिनिअर्स्.) – आम्ही अभियंते आहोत.
(19) I am a peon.	(आय् ॲम् अ प्यून्.) – मी चपराशी आहे.	We are peons.	(वी आर् प्यून्स्.) – आम्ही चपराशी आहोत.
(20) I am an author .	(आय् ॲम् ॲन् ऑथर्.) – मी लेखक आहे.	We are authors .	(वी आर् ऑथर्स्.) – आम्ही लेखक आहोत.

2. पुढील वाक्ये मोठ्याने वाचा आणि दिलेल्या ओळींवर ती लिहून काढा :



You (यू) - तू. You या शब्दाचे अनेकवचन देखील You = तुम्ही, असे आहे.

You आणि You (एकवचन आणि अनेकवचन) ही द्वितीय पुरुषवाचक सर्वनामे आहेत.

You हा शब्द एकवचनी असो किंवा अनेकवचनी असो, वर्तमानकाळात त्या शब्दानंतर be या क्रियापदाचे are (आर्) हेच रूप वापरले जाते. उदा.,

एकवचन		अनेकवचन	
(1) You are a girl.	(यू आर् अ गर्ल्.) – तू मुलगी आहेस.	You are girls .	(यू आर् गर्ल्स्.) – तुम्ही मुली आहात.
(2) You are a boy.	(यू आर् अ बॉय्.) – तू मुलगा आहेस.	You are boys.	(यू आर् बॉइझ्.) – तुम्ही मुलगे आहात.

एकवचन	r	अनेक	वचन
(1) You are a merchant	. (यू आर् अ मर्चण्ट्.) – तू व्यापारी आहेस.	You are merchants .	(यू आर् मर्चण्ट्स्.) – तुम्ही व्यापारी आहात.
(2) You are a shopkeeper.	. (यू आर् अ शॉपकीपर्.) — तू दुकानदार आहेस.	You are shopkeepers	.(यू आर् शॉपकीपर्स्.) – तुम्ही दुकानदार आहात.
(3) You are a magician	. (यू आर् अ मॅजिशन् .) – तू जादूगार आहेस.	You are magicians.	(यू आर् मॅजिशन्स्.) – तुम्ही जादूगार आहात.
(4) You are a publisher	. (यू आर् अ पब्लिशर्.) – तू प्रकाशक आहेस.	You are publishers .	(यू आर् पब्लिशर्स्.) – तुम्ही प्रकाशक आहात.
(5) You are a painter.	(यू आर् अ पेण्टर्.) – तू चित्रकार आहेस.	You are painters.	(यू आर् पेण्टर्स्.) – तुम्ही चित्रकार आहात.
(6) You are a postman .	(यू आर् अ पोस्टमन्.) – तू पोस्टमन आहेस.	You are postmen.	- (यू आर् पोस्टमेन्.) – तुम्ही पोस्टमन आहात.
(7) You are a mason.	(यू आर् अ मेसन्.) – तू गवंडी आहेस.	You are masons.	(यू आर् मेसन्स्.) – तुम्ही गवंडी आहात.
(8) You are a clerk.	(यू आर् अक्लार्क्.) – तू कारकून आहेस.	You are clerks.	(यू आर् क्लार्क्स्.) – तुम्ही कारकून आहात.
(9) You are a pedlar.	(यू आर् अ पेड्लर्.) – तू फेरीवाला आहेस.	You are pedlars.	(यू आर् पेड्लर्स्.) – तुम्ही फेरीवाले आहात.

1. खालील एकवचनी वाक्ये अनेकवचनी बनवा : (नामांची अनेकवचने कंसांत दिली आहेत.)

(1) You are an engineer.	(engineers)	
(2) You are a watchman.	(watchmen)	
(3) You are an author.	(authors)	

(4) You are a hunter. (hunters)

(5) You are a gardener. (gardeners)

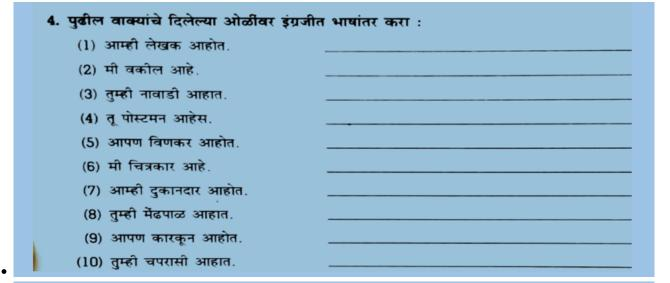
ो अनेकंवचने कंसांत दिली आहेत.)

2. वरील वाक्यांचे दिलेल्या ओळींवर मराठीत भाषांतर लिहा :		
एकवचनी : (1)		
(2)	(3)	
(4)	(5)	
अनेकवचनी : (1)	· · · ·	
(2)	(3)	
(4)	(5)	

2.	 वरील वाक्यांचे दिलेल्या ओळींवर मराठीत भाषांतर लिहा : एकवचनी : (1) 		
	(2)	(3)	
	(4)	(5)	
•••	अनेकवचनी : (1)	· · · · · · · · · · · · · · · · · · ·	
	(2)	(3)	
	(4)	(5)	

3. पुढील वाक्ये मोठ्याने वाचा आणि दिलेल्या ओळीवर ती लिहून काढा :

- (1) You are a mason.
- (2) I am a merchant.
- (3) You are publishers.
- (4) We are dentists.
- (5) You are carpenters.



- (1) He (ही) = तो. हा शब्द एक मुलगा किंवा एक पुरुष यांच्यासाठी वापरतात.
- (2) She (शी) = ती. हा शब्द एक मुलगी किंवा एक स्त्री यांच्यासाठी वापरतात.
- (3) It (इट्) = तो, ती, ते. हा शब्द कोणत्याही एका निर्जीव वस्तूसाठी, प्राण्यासाठी किंवा लहान मुलासाठी वापरतात.

He, She आणि It यांना एकवचनी तृतीय पुरुषवाचक सर्वनामे म्हणतात. या तिन्ही शब्दांनंतर be या क्रियापदाचे is (इझ्) हे रूप वर्तमानकाळात वापरले जाते. is (इझ्) = आहे. उदा., He is, She is, It is.

He, She आणि It या तिन्ही सर्वनामांचे अनेकवचन They (दे) आहे. They (दे) = ते, त्या, ती.

They या सर्वनामानंतर वर्तमानकाळात be या क्रियापदाचे are (आर्) हेच रूप येते. उदा., They are.

खालील तालिकेवरून हे मुद्दे स्पष्ट होतील :

ए क व	चिन	अनेकवचन
He is She is It is		} They are ते/त्या/ती आहेत

या तालिकेवरून खाली करून दाखवलेली वाक्ये वाचा :

•

एकवचन	अनेकवचन
(l) He is α boy. (ही इझ् अ बॉय्.) – तो मुलगा आहे.	They αre boys. (दे आर् बॉइझ्.) – ते मुलगे आहेत.
(2) She is a girl. (शी इझ् अ गर्ल्.) – ती मुलगी आहे.	They αre girls. (दे आर् गर्ल्स.) – त्या मुली आहेत.
(3) It is a flower. (इट् इझ् अ फ्लॉवर्.) – ते फूल आहे.	They are flowers. (दे आर् फ्लॉवर्स्.) – ती फुले आहेत.

एकवचन	अनेकवचन
(l) He is α boy. (ही इझ् अ बॉय्.) – तो मुलगा आहे.	They are boys. (दे आर् बॉइझ्.) – ते मुलगे आहेत.
(2) She is a girl. (शी इझ् अ गर्ल्.) – ती मुलगी आहे.	They αre girls. (दे आर् गर्ल्स.) – त्या मुली आहेत.
(3) It is a flower. (इट् इझ् अ फ्लॉवर्.) – ते फूल आहे.	They are flowers. (दे आर् फ्लॉवर्स्.) – ती फुले आहेत.

एकवचन	अनेकवचन	
(l) He is α goldsmith. (गोल्ड्स्मिथ्) – तो सोनार आहे.	They are goldsmiths. (गोल्ड्स्मिथ्स्) – ते सोनार आहेत.	
(2) She is α student. (स्ट्यूडण्ट्) – ती विद्यार्थिनी आहे.	They are students. (स्ट्यूडण्ट्स्) – त्या विद्यार्थिनी आहेत.	
 (3) It is a baby. (बेबि) – ते तान्हे मूल आहे. (4) Ho is a index (जज) – तो न्यायाधीश आहे. 	They are babies. (बेबीझ्) – ती तान्ही मुले आहेत. They are judges. (जजिस्) – ते न्यायाधीश आहेत.	
(4) He is a judge. (347) – fi शिक्षिका आहे.	They are teachers. (टीचर्स्) – त्या शिक्षिका आहेत.	
 (6) It is a turban. (टर्बन्) – ते पागोटे आहे. (7) She is a nurse. (नर्स्) – ती परिचारिका आहे. 	They are turbans. (टर्बन्स्) – ती पागोटी आहेत. They are nurses. (नर्सिस्) – त्या परिचारिका आहेत.	

एकवचन	अनेकवचन	
(8) He is α hawker. (हॉकर्) – तो फेरीवाला आहे.	They are hawkers. (हॉकर्स्) – ते फेरीवाले आहेत.	
(9) It is a lantern. (लॅण्टर्न्) – तो कंदील आहे.	They are lanterns. (लॅण्ट्र्स्) – ते कंदील आहेत.	
10) He is α potter. (पॉटर्) – तो कुंभार आहे.	They are potters. (पॉटर्स्) – ते कुंभार आहेत.	
11) She is α guest. (गेस्ट्) – ती पाहुणी आहे.	They are guests. (गेस्ट्स्) – त्या पाहुण्या आहेत.	
12) It is α leaf. (लीफ्) – ते पान आहे.	They are <i>leaves.</i> (लीव्हझ्) – ती पाने आहेत.	
13) It is α bush. (बुश्) – ते झुडूप आहे.	They are bushes. (बुशिस्) – ती झुडुपे आहेत.	
14) He is α printer. (प्रिंटर्) – तो मुद्रक आहे.	They are printers. (प्रिंटर्स्) – ते मुद्रक आहेत.	
15) She is a landlady.	They are landladies.	
(लॅण्ड्लेडि) – ती घरमालकीण आहे.	- (लॅण्ड्लेडीझ्) – त्या घरमालकिणी आहेत.	
16) It is a story. (स्टोरि) – ती गोष्ट आहे.	They are stories. (स्टोरीझ्) – त्या गोष्टी आहेत.	

1. खालील एकवचनी वाक्ये अनेकवचनी बनवा. नामांची अनेकवचने कंसांत दिली आहेत :

- (1) He is a driver. (drivers)
- (2) She is a nurse. (nurses)
- (3) It is a city. (cities सिटीझ् शहरे)

(4) It is a cow. (cows)
(5) It is an owl. (owls) [owl (आउल्) – घुबड.]
(6) It is a child. (children)
2. पुढील वाक्ये मोठ्याने वाचा आणि दिलेल्या ओळीवर ती लिहून काढा :
(1) He is a hawker.
(2) They are teachers.
(3) It is a bush.
(4) They are watchmen.
(5) She is α pilot.
3. पुढील वाक्यांचे इंग्रजीत भाषांतर करा :
(1) तो सोनार आहे
(2) ते शिंपी आहेत.
(3) त्या परिचारिका आहेत.
(4) आपण फेरीवाले आहोत.
(5) तुम्ही मुलगे आहात.
(6) ती शिक्षिका आहे.

Lesson No.03

•

English Speaking Series

(Lesson No. 03)

Constructions of Simple Sentences:

Use: was / were

(1) I am happy. (आय् वॉझ् हॅपि.) I was happy. – मी सुखी आहे. – मी सुखी होतो / होते. (2) We are happy. We were happy. (वी वर् हॅपि.) – आम्ही सुखी आहोत. - आम्ही सुखी होतो. (3) You are happy. You were happy. (यू वर हॅपि.) – तू सुखी आहेस. – तू सुखी होतास / होतीस. (4) You are happy. You were happy. (यू वर् हॅपि.) – तुम्ही सुखी आहात. - तुम्ही सुखी होता. (5) He is happy. He was happy. (ही वॉझ् हॅपि.) - तो सुखी आहे. – तो सुखी होता. (6) She is happy. She was happy. (शी वॉझ् हॅपि.) – ती सुखी आहे. – ती सुखी होती. (7) It is small. (इट् वॉझ् स्मॉल्.) It was small. - ते लहान आहे. – ते लहान होते. They were happy. (दे वर् हॅपि.) (8) They are happy. – ते / त्या / ती सुखी होते / होत्या / होती. – ते / त्या / ती सुखी आहेत.

am, is आणि are ही be या क्रियापदाची वर्तमानकाळाची रूपे आहेत, हे आपल्याला माहीत आहे. ही रूपे वापरून वरील डावीकडील वाक्ये केली आहेत.

wαs (वॉझ्) आणि were (वर्) हीसुद्धा be या क्रियापदाचीच रूपे आहेत, पण ती भूतकाळाची रूपे आहेत. ही रूपे वापरून वर उजवीकडे वाक्ये लिहिली आहेत. ती वाक्ये भूतकाळात आहेत, ही गोष्ट स्पष्टच आहे.

लक्षात ठेवा : αm व is चा भूतकाळ wαs आहे. αre चा भूतकाळ were आहे.

wαs आणि were या क्रियापदांपुढे not हा शब्द वापरला म्हणजे भूतकाळातील नकारार्थी वाक्य तयार होते.

- उदा : (1) I was not happy.
 - (2) He was not a doctor.

– मी सुखी नव्हतो./ नव्हते. – तो डॉक्टर नव्हता.

(3) They were not in Mumbai yesterday. (यस्टर्डे) - काल ते मुंबईत नव्हते.

(4) The cows were not in the meadow. (मेडो) – गायी कुरणात नव्हत्या.

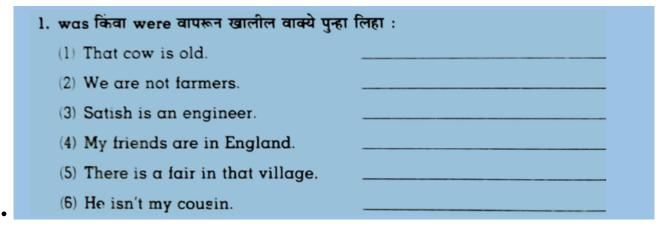
लक्षात ठेवा : wasn't (वॉझण्ट) हे was not या दोन शब्दांचे संक्षिप्त रूप आहे.

weren't (वरण्ट्) हे were not या दोन शब्दांचे संक्षिप्त रूप आहे.

wαs आणि were ही क्रियापदे वापरून खाली भूतकाळातील अनेक होकारार्थी व नकारार्थी वाक्ये दिली आहेत. ती काळजीपूर्वक मोठ्याने वाचा.

- (1) She was a teacher. (शी वॉझ् अ टीचर्.) ती शिक्षिका होती.
- (2) Yesterday was a bad day for me. (यस्टर्डे वॉझ् अ बॅड् डे फॉर् मी.) – कालचा दिवस माझ्यासाठी वाईट होता.
- (3) Atul was here the day before yesterday. (अतुल वॉझ् हिअर् द डे बिफोर् यस्टर्डे.) – अतुल परवा येथे होता.
- Shivaji Maharaj was very brave.
 (शिवाजी महाराज वॉझ व्हेरि ब्रेव्ह.) शिवाजी महाराज फार शर होते.
- (5) The children were in the school at that time.
 (द चिल्ड्रन् वर् इन् द स्कूल् ॲट् दॅट् टाइम्.) मुले त्यावेळी शाळेत होती.

(6) The two lions were in the same cage.				
(द टू लायन्स् वर् इन् द सेम् केज्.) – ते दोन सिंह एकाच पिंजऱ्यात होते.				
(7) Those books were very costly.				
(दोझ् बुक्स् वर् व्हेरि कॉस्ट्लि.) – ती पुस्तके फार महाग होती.				
 (8) We were in Pune in July last. (वी वर् इन् पुणे इन् जुलाई लास्ट्.) – गेल्या जुलैमध्ये आम्ही पुण्यात होतो. (9) Rohit was not a poor man. (रोहित वॉझ् नॉट् अ पुअर् मॅन्.) – रोहित हा गरीब मनुष्य नक्ता. (10) My uncle was an author. (माय् अंकल वॉझ् अॅन् ऑथर्.) – माझे काका लेखक होते. (11) They weren't thieves. (दे वरण्ट् थीव्हझ्.) – ते चोर नव्हते. (12) Raj Kapoor was an actor. (राज कपूर वॉझ् अॅन् ऑक्टर्.) – राज कपूर हा नट होता. (13) Two hours ago these rooms were dirty. (टू अवर्स् अॅगो दीझ् रूम्स् वर् डटिं.) – दोन तासांपूर्वी ह्या खोल्या घाणेरड्या होत्या. (14) His handwriting was superb. (हिज् हॅण्ड्रराइटिंग् वॉझ् सुपर्ब्.) – त्याचे हस्ताक्षर उत्कृष्ट होते. 				
(14) His nandwriting was superb. (18) and and a superb.				
(15) The soldiers were on the battlefield continuously for twenty hours. (द सोल्जर्स् वर् ऑन् द बॅटल्फील्ड् कण्टिन्युअस्लि) – ते सैनिक सतत वीस तास रणांगणावर होते.				
(16) Her birthdαy party was very successful. (हर् बर्थ्डे पार्टि वॉझ व्हेरि सक्सेस्फुल्.) – तिच्या वाढदिवसाचा समारंभ फार यशस्वी झाला.				
 (17) The situation wasn't under control even during the curfew. (द सिच्युएशन् वॉझण्ट् अण्डर् कंट्रोल् ईव्हन् ड्यूरिंग् द कर्फ्यू.) – संचारबंदीच्या काळातदेखील परिस्थिती नियंत्रणाखाली नव्हती. 				
(18) Those people were not in that conspiracy. (दोझ् पीपल् वर् नॉट् इन् दॅट् कॉन्स्पिरसि.) – ते लोक त्या कटात नव्हते.				
(19) There were many holidays in the last month. (देअर् वर् मेनि हॉलिडेझ् इन् द लास्ट् मन्थ्.) – गेल्या महिन्यात पुष्कळ सुट्ट्या होत्या.				
(20) There wasn't much sugar in the jar.				
(केल जेनल का का राज्य) जाणीत प्रायं गया विजयी				
(देअर् वॉझण्ट् मच् शुगर् इन् द जार्ः) – बरणीत फारशी साखर नव्हती.				



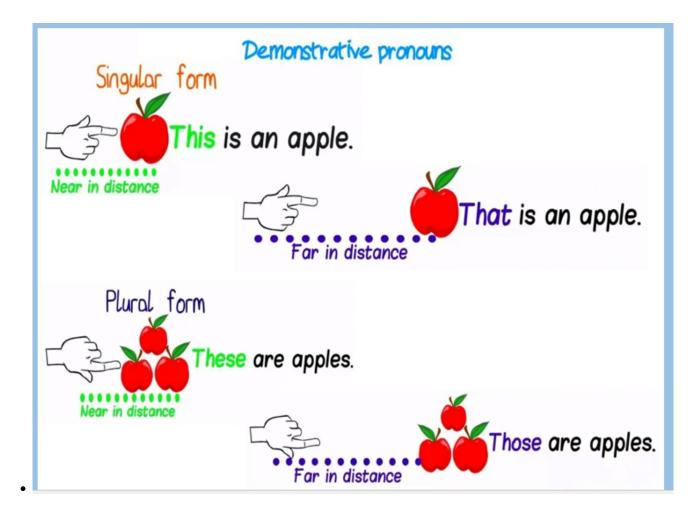
Lesson No.04

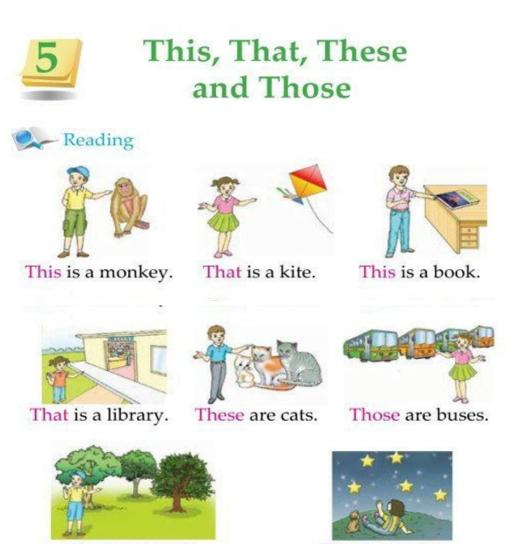
English Speaking Series

(Lesson No. 04)

Difference between

This and That / These and Those





These are trees.

Those are stars.

29

We use this and these to point to the things that are near. We use this with singular nouns. We use these with plural nouns.

We use that and those to point to the things that are far. We use that with singular nouns. We use those with plural nouns.

This		That	
2) This is Rakhi.	(दिस् इझ् राखी.) – ही राखी आहे.	(2) That is Neela.	(दॅट् इझ् नीला.) – ती नीला आहे.
(3) This is Mr. Sathe	e. (दिस् इझ् मिस्टर् साठे.) – हे श्रीयुत साठे आहेत.	(3) That is Mr. Satam.	(दॅंट् इझ् मिस्टर् साटम.) – ते श्रीयुत साटम आहेत.
(4) This is Mangala.	(दिस् इझ् मंगला.) – ही मंगला आहे.	(4) That is Leena.	(दॅट् इझ् लोना.) – ती लीना आहे.
(5) This is Mrs. Nerurkar. (दिस् इझ् मिसिझ् नेरूरकर.) – ह्या श्रीमती नेरूरकर आहेत.		(5) That is Nikhil.	(दॅर्ट् इझ् निखिल.) – तो निखिल आहे.
(6) This is Amitabh.	(दिस् इझ् अमिताभ.) – हा अमिताभ आहे.	(6) That is Manisha.	(दॅट् इझ् मनिषा.) – ती मनिषा आहे.
(7) This is Yusuf.	(दिस् इझ् युसुफ.) – हा युसुफ आहे.	(7) That is Raju.	(दॅर्ट् इझ् राजू.) – तो राजू आहे.
(8) This is Shyam.	(दिस् इझ् श्याम.) – हा श्याम आहे.	(8) That is Hemant.	(दॅट् इझ् हेमंत.) – तो हेमंत आहे.
(9) This is Abdul.	(दिस् इझ् अब्दुल.) – हा अब्दुल आहे.	(9) That is Mr. Rehman.	(दॅट् इझ् मिस्टर रेहमान.) – ते श्रीयुत रेहमान आहेत.
(10) This is Peter.	(दिस् इझ् पीटर.) – हा पीटर आहे.	(10) That is Roza.	(दॅट् इझ् रोझा.) – ती रोझा आहे.
ll) This is α dog.	(दिस् इझ् अ डॉग्.) – हा कुत्रा आहे.	(11) That is a cat.	(दॅट् इझ् अ कॅट्.) – ती मांजर आहे.
(12) This is a cock.	(दिस् इझ् अ कॉक्.) – हा कोंबडा आहे.	(12) That is an owl.	(दॅट् इझ् ॲन् आउल.) – ते घुबड आहे.
(13) This is a cow.	(दिस् इझ् अ काउ.) – ही गाय आहे.	(13) That is an ox.	(दॅट् इझ् ॲन् ऑक्स्.) – तो बैल आहे.
(14) This is a parrot.	(दिस् इझ् अ पॅरट्.) – हा पोपट आहे.	(14) That is a sparrow.	(दॅट् इझ् अ स्पॅरो.) – ती चिमणी आहे.
(15) This is a mouse.	(दिस् इझ् अ माउस्.) – हा उंदीर आहे.	(15) That is a pig.	(दॅट् इझ् अ पिग्.) – ते डुक्कर आहे.
(16) This is a goat.	(दिस् इझ् अ गोट्.)	(16) That is a snake.	(दॅट् इझ् अ स्नेक्.)

•

मिळवले	ल्या हानाची चाचणी घ्या :
. Thαt वापरून खालील वाक्ये पुन्हा लिहा :	
(1) This is an ant	(2) This is a tree.
(3) This is a pen.	(4) This is an egg
(5) This is a bell.	(6) This is a table
(7) This is an orange.	(8) This is a wall
(9) This is a star	(10) This is an inkpot.
2. पुढील वाक्ये मोठपाने वाचा आणि दिलेल्पा	ओळीवर ती लिहून काढा :
(1) That is a rabbit.	
(2) This is a cupboard	
(3) It is a parrot	
(4) She is Mrs. Sathe	
(5) He is a judge	
(6) They are turbans.	
(7) They are nurses.	
(8) I am a tailor.	
(9) Mr. Joshi is an architect.	
(10) They are peons.	
3. खालील वाक्यांचे इंग्रजीन भाषांतर करा :	
 तो कोल्हा आहे. 	(2) ही मोटार आहे
(3) हे सीयुत दिपे आहेत	
(5) ते घर आहे	
(7) ही शाळा आहे.	(8) तो पतंग आहे.
(9) हे घरटे आहे.	

This आणि Thαt या शब्दांनंतर वर्तमानकाळात be (बी) या क्रियापदाचे is (इझ्) हेच रूप वापरावे लागते आणि These आणि Those या शब्दांनंतर αre (आर्) हेच रूप वापरावे लागते. खालील तालिका चांगली लक्षात ठेवा :

एकवचन	अनेकवचन
This is	These are
That is	Those are

These आणि Those हे अनेकवचनी शब्द आहेत. या शब्दांबरोबर व्यक्तीच्या, प्राण्याच्या किंवा वस्तूच्या नावाची अनेकवचनी रूपेच वापरावी लागतात. या दृष्टीने खाली This किंवा That बरोबर एकवचनी रूपे आणि These किंवा Those बरोबर त्यांची अनेकवचनी रूपे वापरली आहेत. त्यांचा चांगला अभ्यास करा. **सर्व इंग्रजी वाक्ये मोठ्याने वाचा.**

This		These	
(1) This is a toy.	(दिस् इझ् अ टॉय्.) – हे खेळणे आहे.	These are toys .	(दीझ् आर टॉइझ्.) – ही खेळणी आहेत.
(2) This is a box.	(दिस् इझ् अ बॉक्स्.) – ही पेटी आहे.	These are boxes.	(दीझ् आर बॉक्सिस्.) – ह्या पेट्या आहेत.
(3) This is a bench.	(दिस् इझ् अ बेन्च्.) – हे बाक आहे.	These are benches.	(दीझ् आर बेन्चिझ्.) – ही बाके आहेत.
(4) This is a brush.	(दिस् इझ् अ ब्रश्.) – हा ब्रश आहे.	These are brushes.	(दीझ् आर ब्रशिस्.) – हे ब्रश आहेत.
(5) This is a mango.	(दिस् इझ् अ मॅन्गो.) – हा आंबा आहे.	These are mangoes.	(दीझ् आर मॅन्गोझ्.) – हे आंबे आहेत.
(6) This is a bus .	(दि स् इझ् अ बस्.) – ही बसगाडी आहे.	These are buses.	(दीझ् आर बसिस्.) – ह्या बसगाड्या आहेत.
(7) This is a branch.	(दिस् इझ् अ ब्रान्च्.) – ही फांदी आहे.	Theśe are branches.	(दीझ् आर ब्रान्चिझ्.) – ह्या फांद्या आहेत.
(8) This is an ox.	(दिस् इझ् ॲन् ऑक्स्.) – हा बैल आहे.	These are oxen.	(दीझ् आर् ऑक्सन्.) – हे बैल आहेत.

That		Those	
(11) That is a beggar.	(दॅट् इझ् अ बेगर्.) – तो भिकारी आहे.	Those are beggars.	(दोझ् आर् बेगर्स्.) – ते भिकारी आहेत.
(12) That is a fan.	(दॅट् इझ् अ फॅन्.) – तो पंखा आहे.	Those are fans.	(दोझ आर् फॅन्स्.) – ते पंखे आहेत.
(13) That is an apple .	(दॅट् इझ् ॲन् ॲपल्.) – ते सफरचंद आहे.	Those are apples.	(दोझ् आर् ॲपल्स्.) – ती सफरचंद आहेत

l. This च्या जागी These वापरून खालील वाक्ये पुन्हा लिहा :				
Example : (एग्झॅम्पल्) – उदाहरण : This is a bus. These are buses.				
(l) This is a fan.				
(2) This is a woman.				
(3) This is α boy.				
(4) This is α toy.				
(5) This is α donkey.				
(6) This is a chain.	· · · · · · · · · · · · · · · · · · ·			
(7) This is a chair.				
(8) This is a cradle.				
(9) This is an eagle.				
(10) This is an eraser.				
(11) This is a door.				
(12) This is an elephant.				

3. This किंवा These योग्य रीतीने वापरून रिकाम्या जागा भरा :				
(l) is α pillow.	(5) are heroes.	(9) are keys.		
(2) is α mug.	(6) is a hotel.	(10) is a king.		
(3) are lessons.	(7) are gardens.	(11) are fingers.		
(4) is αn inn.	(8) is a grocer.	(12) is a mat.		

4. Thαt किंवा Those योग्य रीतीने वापरून रिकाम्या जागा भरा :

 (1) are leaves.
 (5) is a hat.
 (9) is a van.

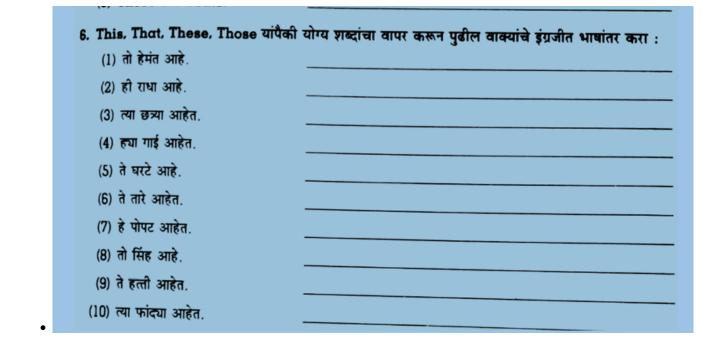
 (2) is a door.
 (6) are islands.
 (10) are rings.

 (3) are pencils.
 (7) is an umbrella.
 (11) is a boat.

 (4) is a knife.
 (8) is a potato.
 (12) are babies.

5, पुडील वाक्ये मोठ्याने वाचा आणि दिलेल्या ओळींवर ती लिहून काढा :

- (1) Those are eagles.
- (2) These are donkeys.
- (3) That is a pen.
- (4) He is a citizen.
- (5) These are boats.



Lesson No.07

WH Question Words

We use question words to ask certain types of questions.

We often refer to these words as WH words because they include the letters WH (for example Why, How).

1) What : काय

- asking for information about something.
- asking for repetition or confirmation.
- 1)What is your name?
- 2) What are you doing?
- 3) What is that?

2) When: केव्हा

* asking about time.

- 1) When did he leave the village?
- 2) When will he return from Delhi?
- 3) When will you come back?

3) Where: कुठे

* asking in or at what place or position.

- 1) Where do they live?
- 2) Where is your new car?
- 3) Where is your school bag?

4) Which: कोणता , कोणते , कोणत्या

* asking about choice.

- 1) Which colour do you want?
- 2) Which is your favourite colour?

5) Who: कोण

* asking what or which person or people (subject).

- 1) Who opened the door?
- 2) Who won the match?

6) Whom: कोणाला

- * asking what or which person or people (object).
- 1) Whom did you see?
- 2) Whom will you help?

7) Whose: कोणाच्या

- * asking about ownership.
- 1) Whose are these keys?
- 2) Whose turn, is it?

8) Why: का ?

- * asking for reason, asking what...for.
- 1) Why do you say that?
- 2) Why are you late?
- 3) Why the students are making noise?

9) How: कसा

- * asking about manner.
- * asking about condition or quality.
- 1) How does this work?
- 2) How was your exam?

10) How far: किती दूर

* distance

1) How far is Pattaya from Bangkok?

11) How long: किती वेळ

* length (time or space)

1) How long will it take?

12) How many: किती

* quantity (countable)

1)How many cars are there?

13) How much: किती

* quantity (uncountable)

1) How much money do you have?

14) How old: वय किती

* age

1) How old are you?